

ЭЛЕКТРОННАЯ РЕГИСТРАЦИЯ

В соответствии со статьей 9 Федерального закона от 08.08.2001 № 129-ФЗ «О государственной регистрации юридических лиц и индивидуальных предпринимателей» в регистрирующий орган документы могут быть направлены в форме электронных документов, подписанных усиленной квалифицированной электронной подписью.

В этом случае **свидетельствование в нотариальном порядке подписи заявителя** на представляемых при государственной регистрации заявлении, уведомлении или сообщении **не требуется**.

Порядок направления таких документов в регистрирующий орган с использованием информационно-телекоммуникационных сетей общего пользования, в том числе сети Интернет, включая Единый портал государственных и муниципальных услуг, утвержден Приказом Федеральной налоговой службой от 12.10.2020 № ЕД-7-14/743@.

В настоящее время направить заявление и иные документы на государственную регистрацию юридического лица, крестьянских (фермерских) хозяйств и физических лиц в качестве индивидуальных предпринимателей, изменений, вносимых в государственные реестры юридических лиц или индивидуальных предпринимателей возможно, не посещая регистрирующий орган:

- через Единый портал государственных и муниципальных услуг (www.gosuslugi.ru);
- через официальный сайт Федеральной налоговой службы России (www.nalog.gov.ru);
- через Многофункциональный центр предоставления государственных и муниципальных услуг Оренбургской области (МФЦ);
- посредством нотариуса (по просьбе заявителя).

При направлении документов через Единый портал государственных и муниципальных услуг (www.gosuslugi.ru) нужно выбрать необходимую услугу и следовать инструкциям данного сайта.

На официальном сайте Федеральной налоговой службы России (www.nalog.gov.ru) имеются электронные сервисы, с помощью которых возможно сформировать и направить заявление и иные документы на государственную регистрацию.

Таковыми сервисами являются:

- «Государственная регистрация юридических лиц и индивидуальных предпринимателей»
- «Личный кабинет юридического лица» (кроме заявлений по форме Р34001, Р34002, Р38001) или «Личный кабинет индивидуального предпринимателя».



ПРЕИМУЩЕСТВА НАПРАВЛЕНИЯ ДОКУМЕНТОВ В ЭЛЕКТРОННОМ ВИДЕ:

1. Оплата государственной пошлины не требуется.
2. Не требуется свидетельствование в нотариальном порядке подписи заявителя на заявлении или уведомлении.
3. Экономия времени и средств, в связи с отсутствием необходимости посещения регистрирующего органа.
4. При заполнении заявлений в электронном виде исключаются формальные ошибки.

Для представления документов на государственную регистрацию через сервис «Государственная регистрация юридических лиц и индивидуальных предпринимателей» необходимо:

1. Установить программу для заполнения заявления «Подготовка документов для государственной регистрации» из указанного сервиса или из раздела «Программные средства» на главной странице.

ФЕДЕРАЛЬНАЯ НАЛОГОВАЯ СЛУЖБА
ОФИЦИАЛЬНЫЙ САЙТ

ПОДДЕРЖКА БИЗНЕСА | КАДРОВЫЕ ПРОЕКТЫ ФНС РОССИИ | КАДРОВАЯ СЛУЖБА 2.0 | НОВЫЙ ПОРЯДОК ПРИМЕНЕНИЯ КОНТРОЛЬНО-КАССОВОЙ ТЕХНИКИ

Налогообложение в РФ | Деятельность ФНС | Видеоматериалы | Развернуть

Программные средства

- Перечень обязательных требований
- Противодействие коррупции
- Госслужба в ФНС России
- СМЭВ
- Обратная связь
- Контакты
- Форум
- Подписка на новости
- Об использовании информации сайта
- Открытые данные
- Видеоматериалы
- Анкетирование
- Карта сайта
- RSS

О ФНС России | Деятельность | Сервисы и госуслуги | Документы | Открытое ведомство | Контакты

Программные средства

Текст:

Категория налогоплательщика: Все


Применить

- Налогоплательщик ЮЛ**
Программа автоматизации процесса подготовки юридическими и физическими лицами документов для представления в налоговые органы в электронной форме и на бумажном носителе
ФЛ ЮЛ ИП
- Декларация**
Программа подготовки сведений по форме № 3-НДФЛ за 2017 - 2020 годы
ФЛ ИП
- ФИАС**
Государственный адресный реестр/Федеральная информационная адресная система
ФЛ ЮЛ ИП
- Подготовка документов для государственной регистрации**
Программа предназначена для автоматизированной подготовки документов, необходимых для осуществления государственной регистрации в качестве юридического лица или индивидуального предпринимателя
ФЛ ЮЛ ИП



2. Запустить установленную программу и заполнить в ней выбранную форму заявления, уведомления или сообщения с нужными листами, необходимую для направления в регистрирующий орган или заполнить их вручную.

3. Необходимые для государственной регистрации заявление, уведомление, сообщение формируются в виде файла формата ods (ГОСТ Р ИСО/МЭК 26300-2010), xls (xlsx), tif, pdf. После заполнения всех необходимых листов заявления в программе, указанную форму можно сохранить в формате «многостраничный TIF».

Для этого на панели инструментов с изображением значков нажимаем на значок «Печать» - :

13014.dg2 - Программа подготовки документов для государственной регистрации. Версия ...

Форма Лист А Лист Б Лист В Лист Г Лист Д Лист Е Лист Ж Лист З Лист И Лист К Лист Л Лист М Лис < >

Печать Заявление о государственной регистрации изменений, внесенных в учредительный документ юридического лица, и (или) о внесении изменений в сведения о юридическом лице, содержащиеся в Едином государственном реестре юридических лиц Форма Р13014

1 Сведения о юридическом лице, содержащиеся в Едином государственном реестре юридических лиц

ОГРН 1215600560056 ИНН 5600560056

2 Причина представления заявления

1 - внесение изменений в учредительный документ ЮЛ и (при необходимости) изменение сведений о юридическом лице, содержащихся в ЕГРЮЛ

2 - изменение сведений о ЮЛ, содержащихся в ЕГРЮЛ

3 - ООО будет действовать/не будет действовать на основании типового устава и (при необходимости) изменение иных сведений об обществе, содержащихся в ЕГРЮЛ


4 - исправление ошибок, допущенных в ранее представленном заявлении

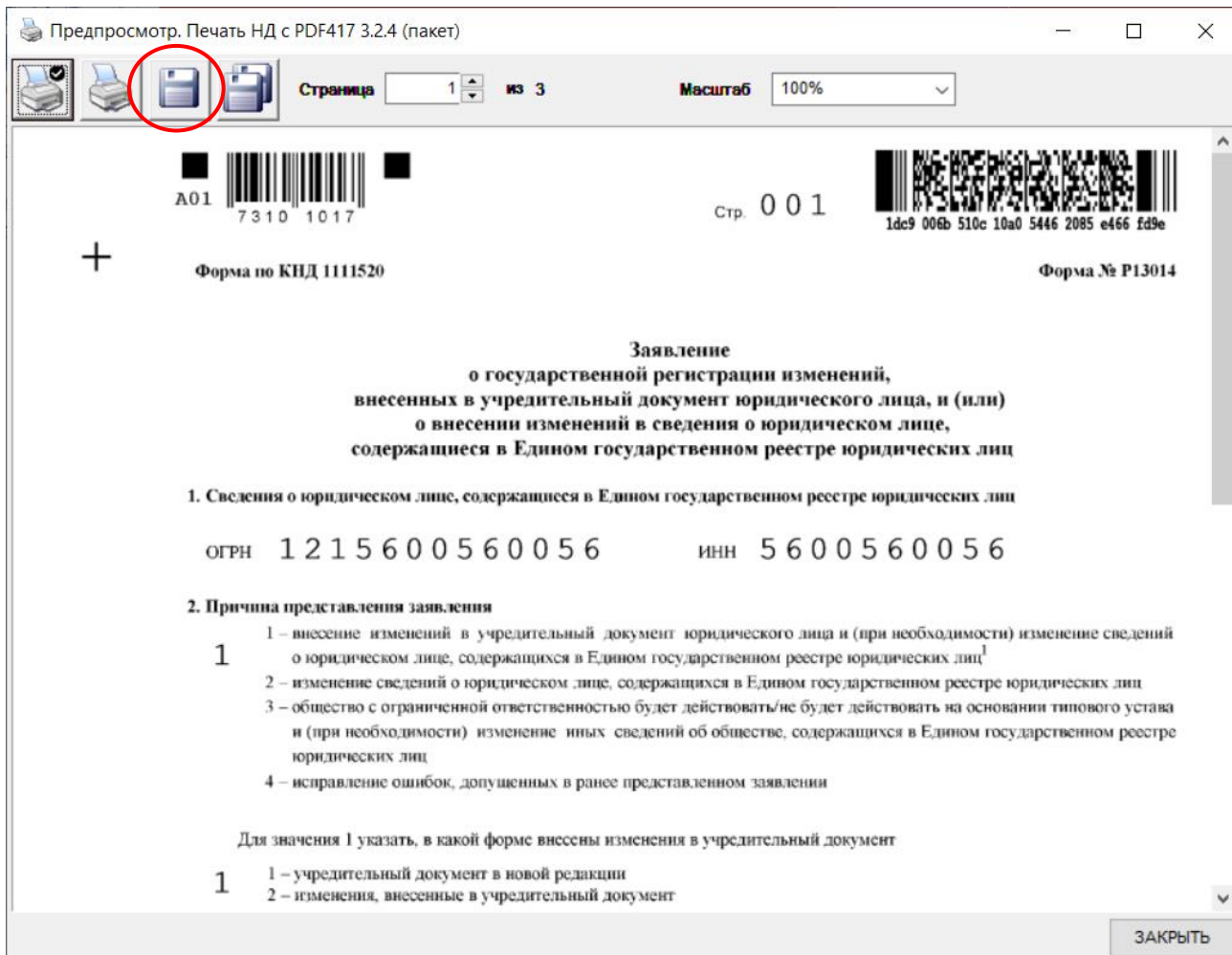
Для значения 1 указать, в какой форме внесены изменения в учредительный документ

1 1 - учредительный документ в новой редакции 2 - изменения, внесенные в учредительный документ



После чего появляется сформированное и заполненное Вами Заявление, которое возможно визуально просмотреть, при необходимости – распечатать, а также вернуться в форму для внесения исправлений.


Для сохранения подготовленного заявления в требуемом формате необходимо нажать на кнопку «сохранить в многостраничный TIF-файл» - .

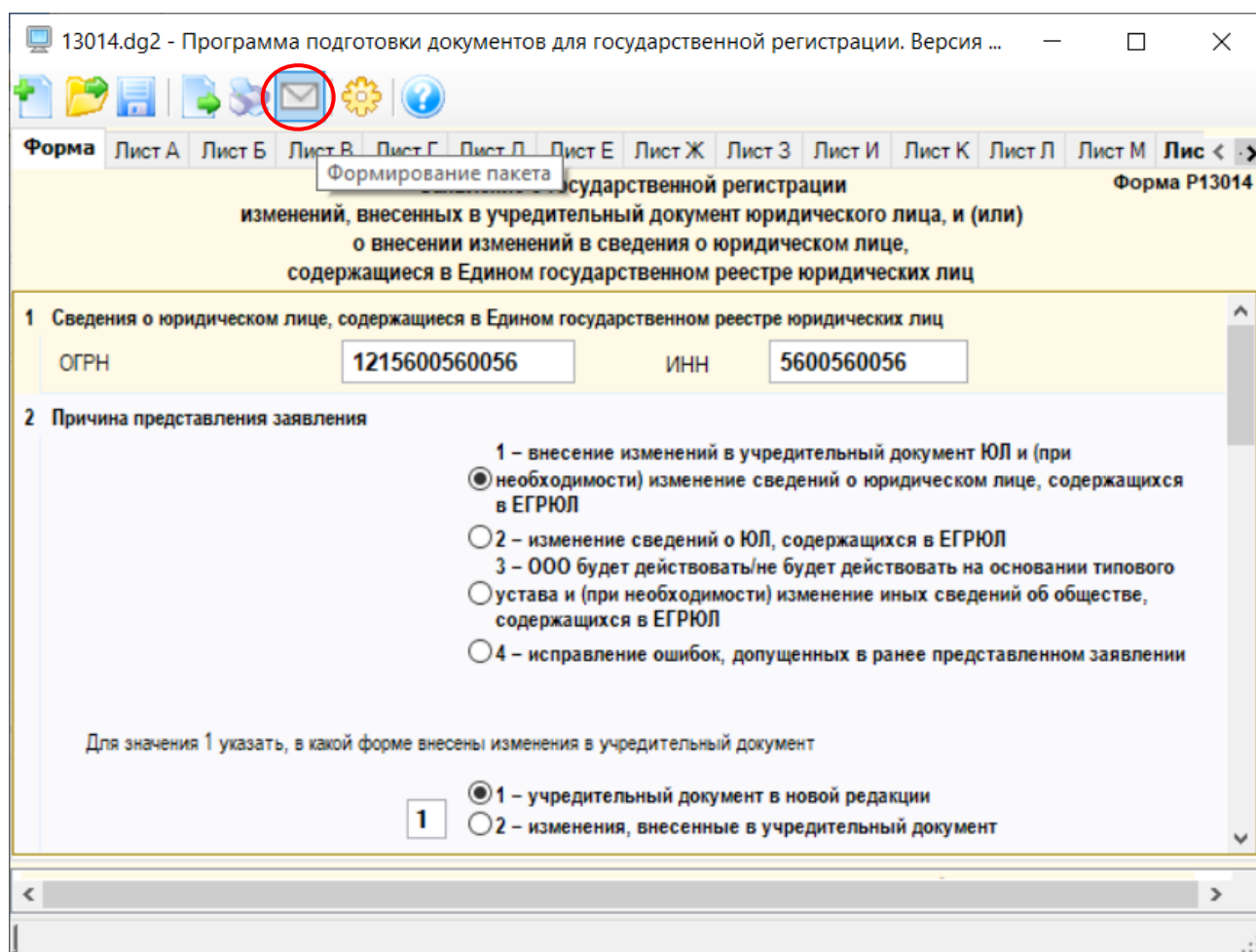


4. В случае необходимости предоставления на государственную регистрацию заявления с приложением документов, каждый документ необходимо сканировать отдельным файлом отсканированными с бумажных носителей образами документов в формате tif или pdf. Формирование документов в формате tif должно осуществляться с учетом следующих требований:

- | | |
|-------------------------|----------------------|
| - формат изображения | BW; |
| - разрешение | 300 * 300dpi; |
| - глубина цвета | 1 бит (черно-белый); |
| - формат готового файла | многостраничный TIF. |



5. После заполнения заявления и подготовки пакета документов в меню выбрать режим «Формирование пакета» - 



5.1. Появится новое окно, в котором необходимо заполнить поля, не заполненные автоматически:

- Вид заявления;
- Код налогового (регистрающего) органа;
- Вид подписанта;
- ОГРН / ОГРНИП;
- Полное наименование организации / ФИО, ИНН индивидуального предпринимателя

Формирование контейнера для подачи заявления о государственной регистрации...

Сформировать контейнер | Добавить документ | Удалить документ | Подписать документ | Удалить подпись | Добавить заявителя | Удалить заявителя | Выбрать сертификат

Заявление | Документы | Заявители(1)

Вид заявления: Заявление по форме Р13014

Повторно: ☐

Код налогового (регистрающего) органа: 5658 Межрайонная ИФНС России № 10 по Оренбургской области

Вид подписанта: Заявитель

Сведения о юридическом лице, в отношении которого подаются документы

ОГРН: 1215600560056

Полное наименование организации: ОБЩЕСТВО С ОГРАНИЧЕННОЙ ОТВЕТСТВЕННОСТЬЮ СТАНДАРТ

Сведения о ФЛП, регистрируемом в качестве ИП (главы КФХ), или сведения об ИП (КФХ), в отношении которого подаются документы

ОГРНИП: _____

Фамилия: _____

Имя: _____

Отчество: _____

ИНН: _____

E-mail: _____

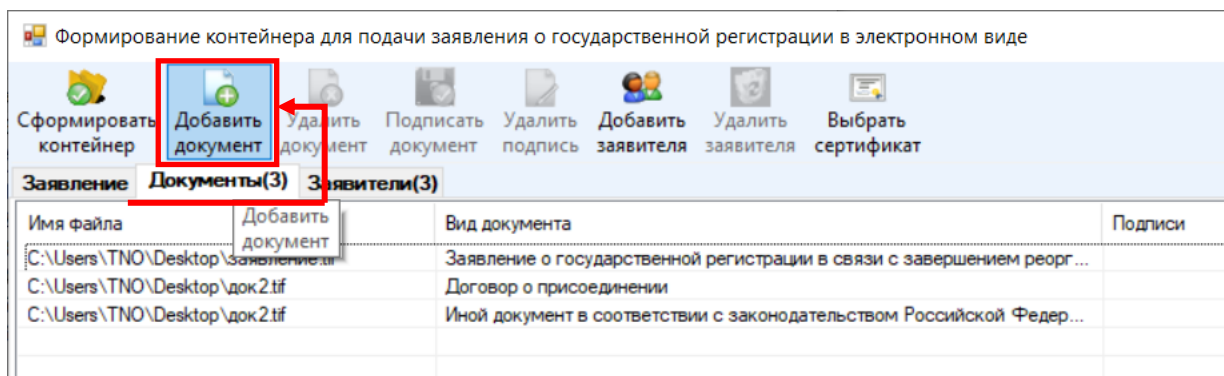
Сведения о номере и дате решения об отказе в регистрации

Номер решения об отказе: _____

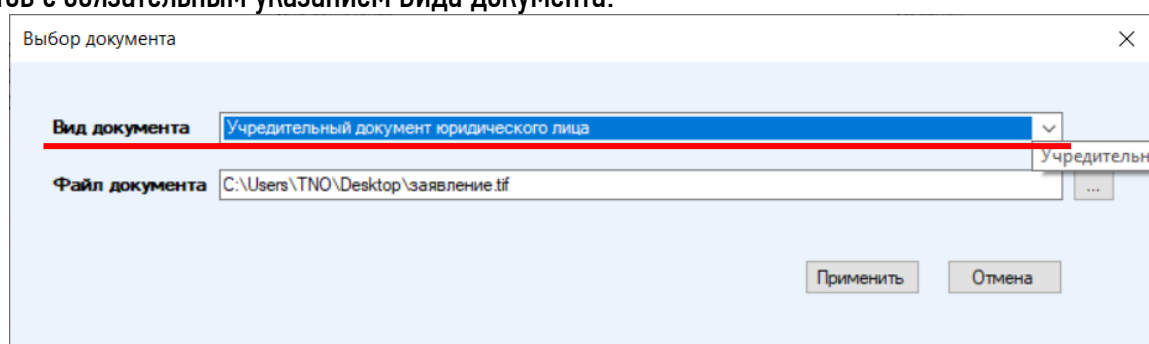
Дата решения об отказе: ____/____/____



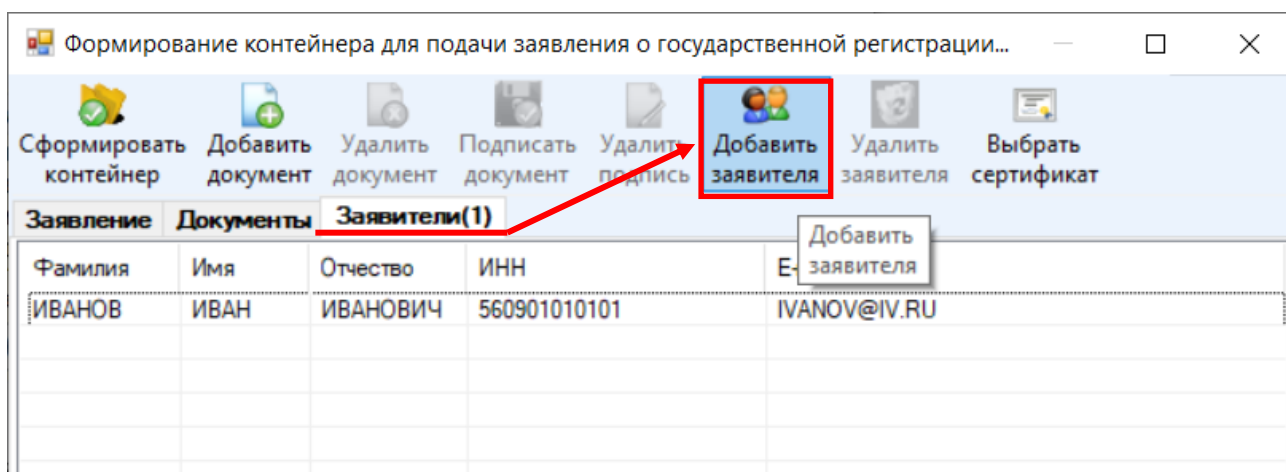
5.2. Перейти во вкладку «Документы» и нажать кнопку «Добавить документ»



Откроется следующее окно, в котором необходимо загрузить все сканированные файлы документов с обязательным указанием Вида документа:



5.3. Перейти во вкладку «Заявители» и нажать кнопку «Добавить заявителя» (в случае отсутствия поля, заполненного автоматически):



Откроется следующее окно, в котором необходимо заполнить сведения заявителя (заявителей):

Сведения о заявителе

Фамилия: Иванов

Имя: Иван

Отчество: Иванович

E-mail: mail@mail.ru

ИНН ФЛ: 5600560056

Применить Отмена

5.4. Перейти во вкладку «Документы» и выполнить следующие действия:

- нажать кнопку «Выбрать сертификат» → Сертификат подписи → Применить

Выбрать сертификат

Формирование контейнера для подачи заявления о государственной регистрации в электронном виде

Сформировать контейнер, Добавить документ, Удалить документ, Подписать документ, Удалить подпись, Добавить заявителя, Удалить заявителя, **Выбрать сертификат**

Заявление, **Документы(4)**, Заявители(3)

Имя файла	Вид документа	Подписи
C:\Users\TNO\Desktop\заявление.tif	Заявление о государственной регистрации в связи с завершением реорг...	
C:\Users\TNO\Desktop\док2.tif	Договор о присоединении	
C:\Users\TNO\Desktop\док2.tif	Иной документ в соответствии с законодательством Российской Федер...	
C:\Users\TNO\Desktop\заявление.tif	Учредительный документ юридического лица	

Настройка

Сертификат подписи

ООО СТАНДАРТ

Поле	Значение
CN	ООО СТАНДАРТ
T	ДИРЕКТОР
SN	ИВАНОВ
G	ИВАН ИВАНОВИЧ
O	ООО СТАНДАРТ
L	г. Оренбург
S	Оренбургская область
C	RU

Применить Отмена

Срок действия сертификата: с 19.05.2021 12:30:23 по 19.08.2022 12:30:23

- выделить поочередно документы для подписания и нажать кнопку «Подписать документ»

Подписать документ:

Формирование контейнера для подачи заявления о государственной регистрации в электронном виде

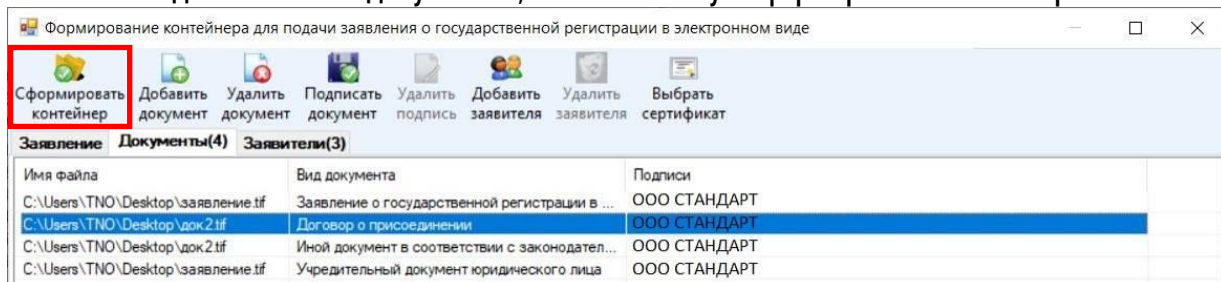
Сформировать контейнер, Добавить документ, Удалить документ, **Подписать документ**, Удалить подпись, Добавить заявителя, Удалить заявителя, Выбрать сертификат

Заявление, Документы(4), Заявители(3)

Имя файла	Вид документа	Подписи
C:\Users\TNO\Desktop\заявление.tif	Заявление о государственной регистрации в ...	ООО СТАНДАРТ
C:\Users\TNO\Desktop\док2.tif	Договор о присоединении	ООО СТАНДАРТ
C:\Users\TNO\Desktop\док2.tif	Иной документ в соответствии с законодатель...	ООО СТАНДАРТ
C:\Users\TNO\Desktop\заявление.tif	Учредительный документ юридического лица	ООО СТАНДАРТ



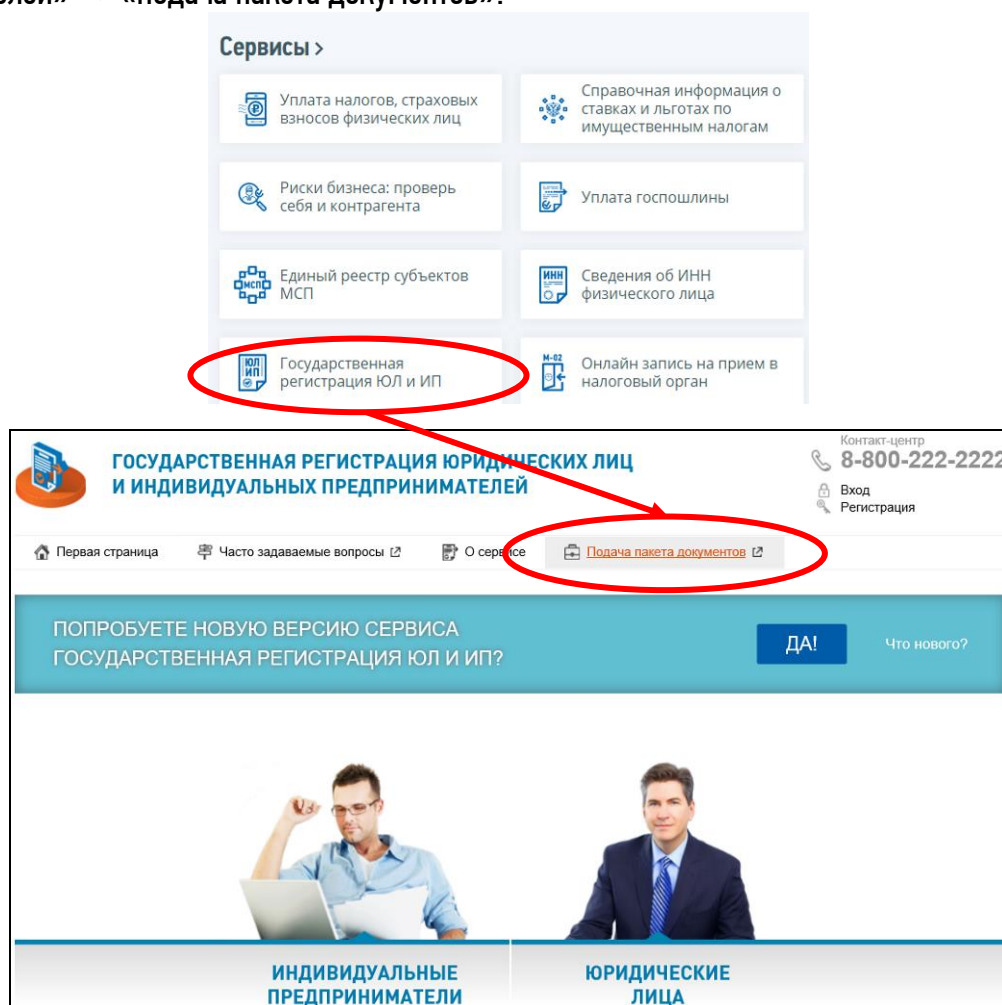
5.5. После подписания всех документов, нажать кнопку «Сформировать контейнер»



Сформируется файл с именем «FNS_0000_5658_***.zip». Файл по умолчанию расположен в папке Документы. Таким образом, Вы сформировали «транспортный контейнер» для его отправки в регистрирующий орган.

6. Транспортный контейнер можно направить как через электронный сервис «Государственная регистрация юридических лиц и индивидуальных предпринимателей» (способ 1) так и через «Личный кабинет индивидуального предпринимателя» / «Личный кабинет юридического лица» (способ 2).

7. Для направления способом 1, необходимо вернуться на сайт «www.nalog.gov.ru», зайти в электронный сервис «Государственная регистрация юридических лиц и индивидуальных предпринимателей» → «Подача пакета документов».




8. Выполнить проверки и вход.

Подача документов на государственную регистрацию в электронном виде

ТЕХНОЛОГИЯ ПОДАЧИ ДОКУМЕНТОВ НА ГОСУДАРСТВЕННУЮ РЕГИСТРАЦИЮ В ЭЛЕКТРОННОМ ВИДЕ

В целях подачи документов в электронном виде на государственную регистрацию через сеть Интернет необходимо подготовить транспортный контейнер, содержащий перечень документов, включающий соответствующее заявление, а также другие представляемые документы.

Подготовить заявление в электронном виде и транспортный контейнер можно с помощью специализированного бесплатного программного обеспечения:

- ПО "Подготовка документов для государственной регистрации" (ПДДГР) , в котором предоставляется возможность заполнить заявление, сохранить его и распечатать, а также сформировать Транспортный контейнер, для последующей его отправки в Налоговый орган, на который возложены функции регистрации ЮЛ и ИП.

ПДДГР позволяет также сформировать Транспортный контейнер для повторного направления на государственную регистрацию документов, по которым ранее принято решение об отказе по подпунктам «а» и «ц» пункта 1 статьи 23 Федерального закона от 08.08.2001 № 129-ФЗ «О государственной регистрации юридических лиц и индивидуальных предпринимателей».

При повторном направлении документов на государственную регистрацию в транспортный контейнер в обязательном порядке должно быть включено Информационное сообщение о повторной подаче документов. Форма сообщения приведена [здесь](#).

УВАЖАЕМЫЕ ПОЛЬЗОВАТЕЛИ!

Просьба внимательно ознакомиться с информацией о подаче документов в электронном виде на государственную регистрацию индивидуальных предпринимателей (ИП), крестьянских фермерских хозяйств (КФХ) и юридических лиц (ЮЛ) в электронном виде через сеть Интернет.

Войти

8.1. В случае обнаружения ошибок сервис укажет причины.



СВЕДЕНИЯ О КРИПТО ПРО ЭЦП BROWSER PLUG-IN

- Плагин недоступен

Авторизация по сертификату невозможна, т.к. на Вашем компьютере не установлено необходимое ПО, либо браузер не разрешает создание объектов.

УСЛОВИЯ РАБОТЫ С СЕРВИСОМ

- Microsoft Windows XP или выше, либо Mac OS X 10.9 или выше.
- Криптопровайдер с поддержкой алгоритмов шифрования ГОСТ 34.10-2001 и ГОСТ 28147-89.
- Программный компонент для работы с электронной подписью с использованием web-браузера (Крипто ПРО ЭЦП browser plug-in версия 2.0, [скачать](#));

8.2. После успешного проведения проверок необходимо начать работу с сервисом.



СВЕДЕНИЯ О КРИПТО ПРО ЭЦП BROWSER PLUG-IN

- Плагин загружен

Версия плагина: 2.0.14071
Версия криптопровайдера: 4.0.9963
Криптопровайдер: Crypto-Pro GOST R 34.10-2012 Cryptographic Service Provider

УСЛОВИЯ РАБОТЫ С СЕРВИСОМ

- Microsoft Windows XP или выше, либо Mac OS X 10.9 или выше.
- Криптопровайдер с поддержкой алгоритмов шифрования ГОСТ 34.10-2001 и ГОСТ 28147-89.
- Программный компонент для работы с электронной подписью с использованием web-браузера (Крипто ПРО ЭЦП browser plug-in версия 2.0, [скачать](#));

ВЫБЕРИТЕ СЕРТИФИКАТ

● МЕЖРАЙОННАЯ ИНСПЕКЦИЯ ФЕДЕРАЛЬНОЙ НАЛОГОВОЙ СЛУЖБЫ № 10 ПО ОРЕНБУРГСКОЙ ОБЛАСТИ
ИНН: 5600560056
Владелец: Иванов Иван Иванович
Издатель: Удостоверяющий центр
Действителен с 19.05.2021 07:30:23 по 19.08.2022 07:30:23

НЕОБХОДИМЫЕ СЕРТИФИКАТЫ

- Цепочку квалифицированных сертификатов ключа проверки электронной подписи (КСКПЭП), начиная от КСКПЭП УЦ, непосредственно выдавшего юридическому лицу или индивидуальному предпринимателю его КСКПЭП, и до корневого КСКПЭП, последнего в цепочке сертификатов, установить в соответствующие хранилища:

Войти




МЕЖРАЙОННАЯ ИФНС РОССИИ
№ 10 ПО ОРЕНБУРГСКОЙ ОБЛАСТИ

Контакт-центр 8-800-222-2222
www.nalog.gov.ru

Подпись
Дата _____

9. Перейти в закладку «Отправка документов».

**ФЕДЕРАЛЬНАЯ
НАЛОГОВАЯ СЛУЖБА**

Пользователь: Матвиенко Ольга Анатольевна
Сертификат выдан: SKB Kontur production CA 1
[Выход](#)

Подача документов на государственную регистрацию в электронном виде

[Главная страница](#) **Отправка документов** [Список переданных документов](#)


ТЕХНОЛОГИЯ ПОДАЧИ ДОКУМЕНТОВ НА ГОСУДАРСТВЕННУЮ РЕГИСТРАЦИЮ В ЭЛЕКТРОННОМ ВИДЕ

В целях подачи документов в электронном виде на государственную регистрацию через сеть Интернет необходимо подготовить транспортный контейнер, содержащий перечень документов, включающий соответствующее заявление, а также другие представляемые документы.

Подготовить заявление в электронном виде и транспортный контейнер можно с помощью специализированного бесплатного программного обеспечения:

УВАЖАЕМЫЕ ПОЛЬЗОВАТЕЛИ!
Просьба внимательно ознакомиться с информацией о подаче документов в электронном виде на государственную регистрацию

Далее по кнопке «Обзор» выбрать сформированный файл FNS_0000_5658_***.zip. «транспортного контейнера», после чего нажать на кнопку «Отправить»:

**ФЕДЕРАЛЬНАЯ
НАЛОГОВАЯ СЛУЖБА**

Пользователь: Матвиенко Ольга Анатольевна
Сертификат выдан: SKB Kontur production CA 1
[Выход](#)

Подача документов на государственную регистрацию в электронном виде

[Главная страница](#) **Отправка документов** [Список переданных документов](#)

ЗАГРУЗКА ФАЙЛА
Файл транспортного контейнера*: [Обзор...](#)

* - Поля, обязательные для заполнения.

[На главную](#) **Отправить**

ПОДСКАЗКА

- Выберите подготовленный ранее файл транспортного контейнера для передачи.
- Нажмите кнопку "Отправить".
- После передачи файла произойдет



10. Проверить состояние отправленных документов.

Перейдя на закладку «Список переданных документов», в графе «Состояние заявок» отобразится статус направленных документов.



ФЕДЕРАЛЬНАЯ
НАЛОГОВАЯ СЛУЖБА

Пользователь: Матвиенко Ольга Анатольевна
Сертификат выдан: SKB Kontur production CA 1
[Выход](#)

Подача документов на государственную регистрацию в электронном виде

[Главная страница](#)

[Отправка документов](#)

[Список переданных документов](#)

СПИСОК ПЕРЕДАННЫХ ДОКУМЕНТОВ

Уникальный номер заявки	Дата регистрации заявки	Состояние заявки
U0150302658403	02.03.2015 15:22:49	Заявка принята к исполнению
U0150302658395	02.03.2015 15:11:32	Заявка принята к исполнению
U0150226657004	26.02.2015 15:42:27	Заявка не может быть выполнена

Нажав на соответствующую ссылку в графе «Состояние заявки» откроется более подробная информация о результатах обработки поданной заявки, где можно загрузить расписку о принятом заявлении.

ИНФОРМАЦИЯ О РЕЗУЛЬТАТАХ ОБРАБОТКИ ПОДАННОЙ ЗАЯВКИ

Уникальный номер заявки	U0150302658403
Дата и время подачи заявки	02.03.2015 15:22:49
Наименование ЮЛ	МЕЖРАЙОННАЯ ИНСПЕКЦИЯ ФЕДЕРАЛЬНОЙ НАЛОГОВОЙ СЛУЖБЫ № 17 ПО ПЕРМСКОМУ КРАЮ
Код и наименование регистрирующего органа	МЕЖРАЙОННАЯ ИНСПЕКЦИЯ ФЕДЕРАЛЬНОЙ НАЛОГОВОЙ СЛУЖБЫ № 10 ПО ОРЕНБУРГСКОЙ ОБЛАСТИ
Дата и время получения заявки регистрирующим органом	5658 – Межрайонная ИФНС России № 10 по Оренбургской области
Текущее состояние заявки	Заявка принята к исполнению

РЕГИСТРИРУЮЩИМ ОРГАНОМ СФОРМИРОВАНЫ ДОКУМЕНТЫ

Тип документа	Размер	
Расписка о принятии заявления	4.01 Кб	Скачать

[Техническая поддержка](#)

© 2005-2015 ФНС России

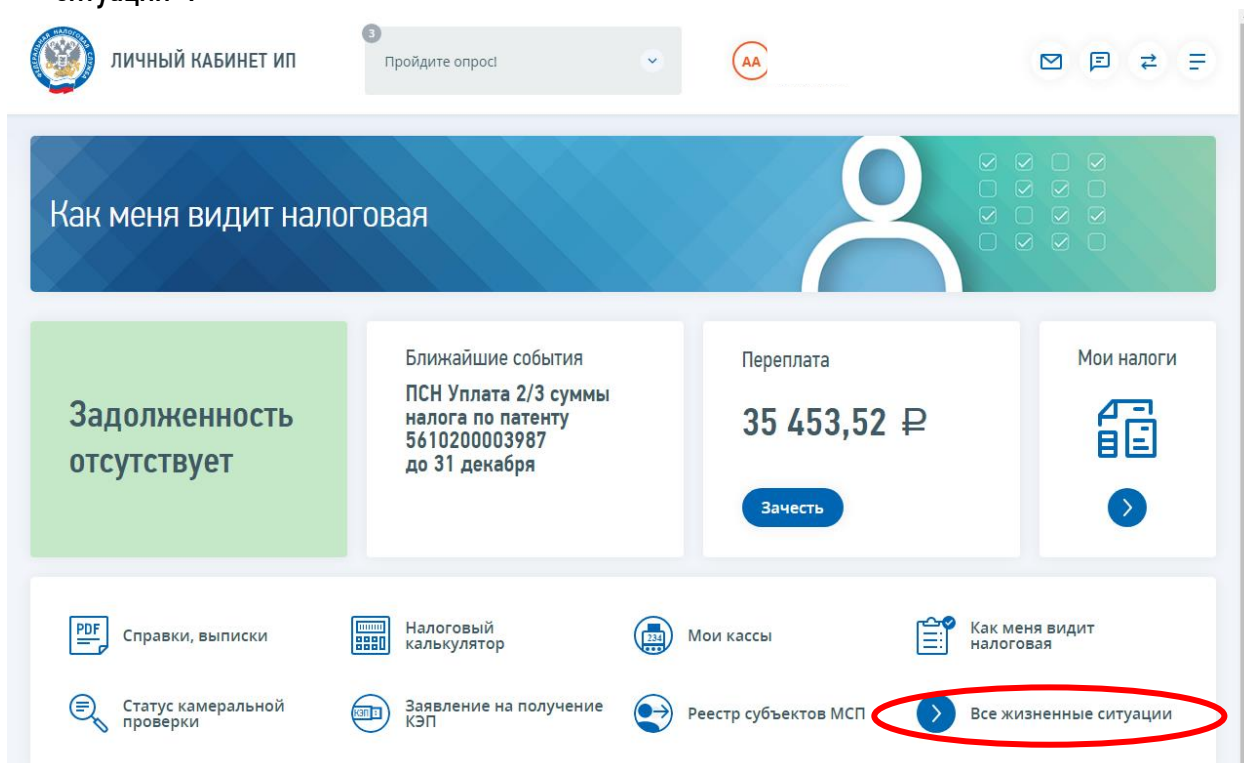


МЕЖРАЙОННАЯ ИФНС РОССИИ
№ 10 ПО ОРЕНБУРГСКОЙ ОБЛАСТИ

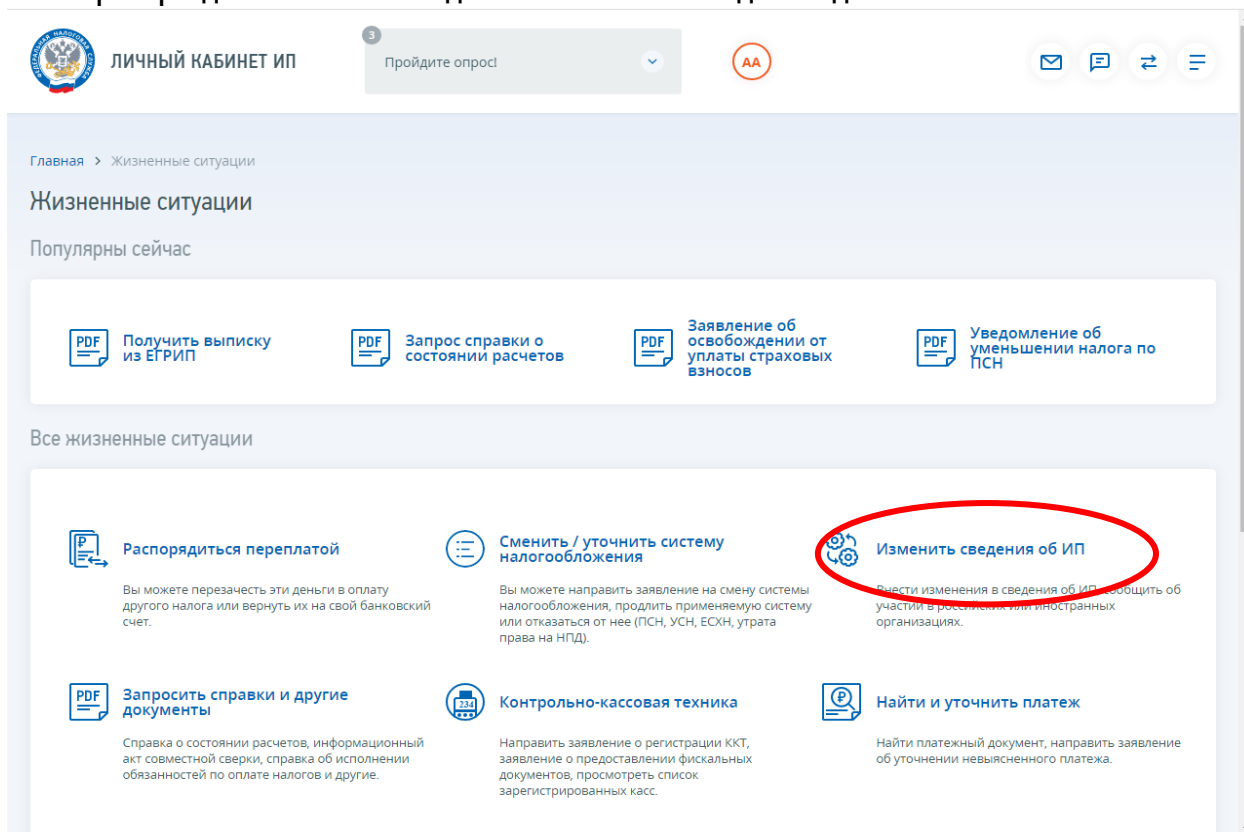
Контакт-центр 8-800-222-2222
www.nalog.gov.ru

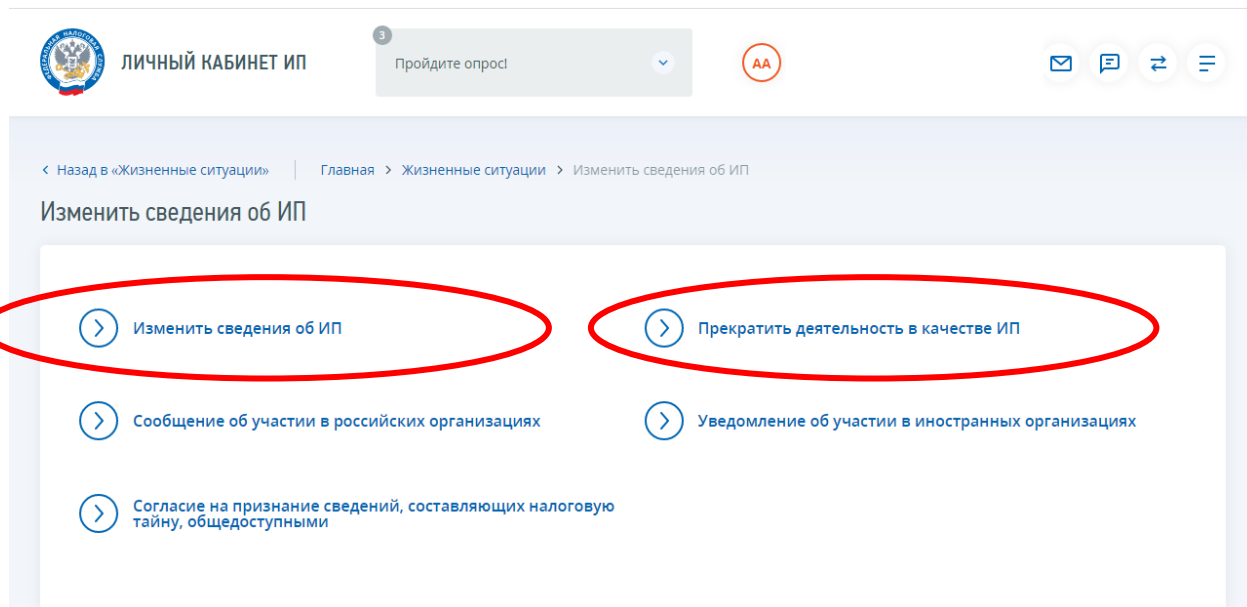
Подпись _____
Дата _____

11. Для направления способом 2 (на примере сервиса «Личный кабинет индивидуального предпринимателя») необходимо вернуться на сайт «nalog.gov.ru», зайти в электронный сервис «Личный кабинет индивидуального предпринимателя» и перейти по кнопке «Все жизненные ситуации».

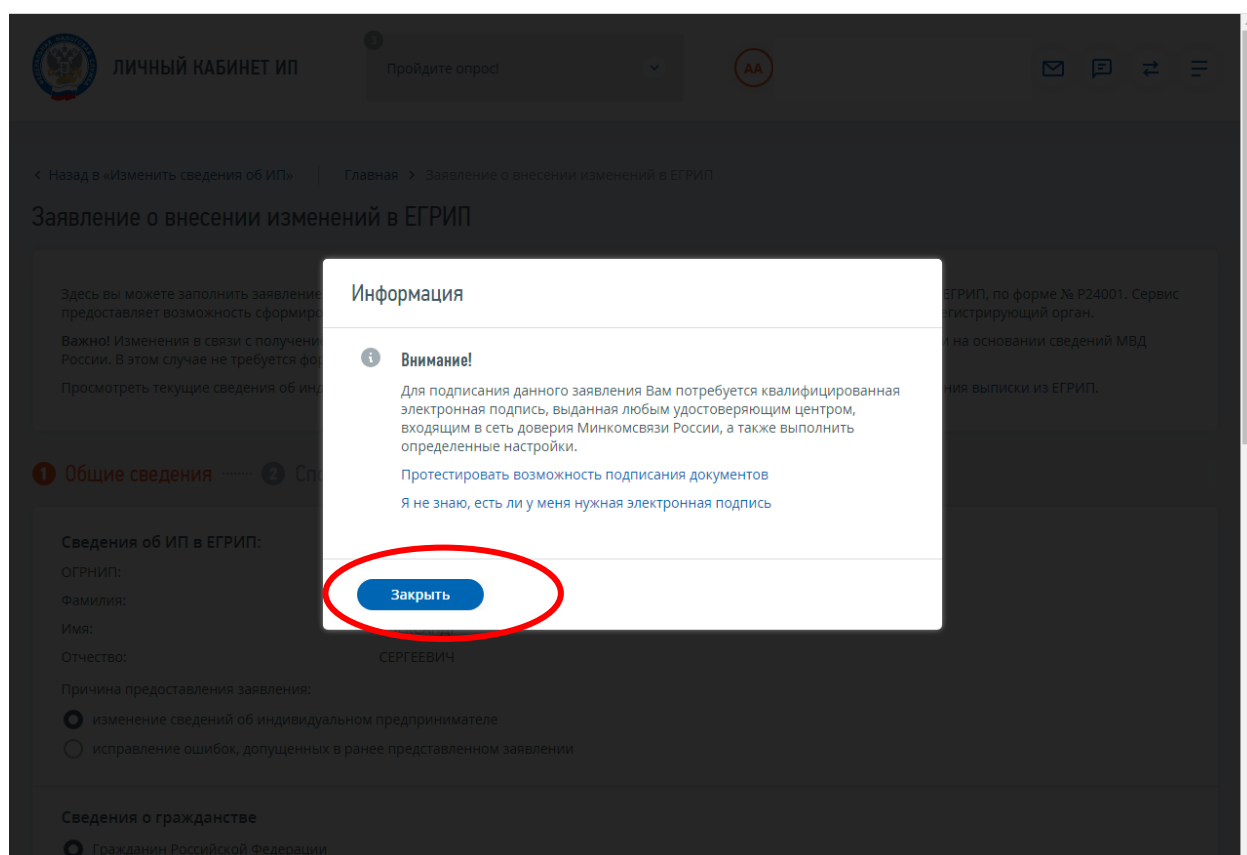


Выбрать раздел «Изменить сведения об ИП» и необходимые действия.





Ознакомиться с информацией и нажать кнопку «Заккрыть»



Заполнить необходимую информацию, и нажать кнопку «Далее».

Личный кабинет ИП

Пройдите опрос!

1 Общие сведения 2 ОКВЭД 3 Способ получения ответа 4 Отправка

Сведения об ИП в ЕГРИП:

ОГРНИП:

Фамилия:

Имя:

Отчество:

Причина предоставления заявления:

☒ изменение сведений об индивидуальном предпринимателе

☐ исправление ошибок, допущенных в ранее представленном заявлении

Сведения о гражданстве

☒ Гражданин Российской Федерации

☐ Иностраннй гражданин

☐ Лицо без гражданства

Выберите сведения, подлежащие изменению

☒ коды по ОКВЭД

☐ email

Далее

ОБЯЗАТЕЛЬНО указать адрес электронной почты, на который будут направлены документы подтверждающие факт внесения записи в ЕГРИП, подписанные ЭЦП регистрирующего органа. Нажать кнопку «Далее».

Здесь вы можете заполнить заявление о внесении изменений в сведения об индивидуальном предпринимателе, содержащиеся в ЕГРИП, по форме № Р24001. Сервис предоставляет возможность сформировать пакет необходимых документов, подписать их электронной подписью и направить в регистрирующий орган.

Важно! Изменения в связи с получением нового паспорта гражданином РФ или новой пропиской, вносятся в ЕГРИП автоматически на основании сведений МВД России. В этом случае не требуется формирование и направление заявления в регистрирующий орган.

Просмотреть текущие сведения об индивидуальном предпринимателе, содержащиеся в ЕГРИП, можно с помощью сервиса получения **выписки** из ЕГРИП.

1 Общие сведения 2 ОКВЭД 3 Способ получения ответа 4 Отправка

Укажите адрес электронной почты, на который будет направлен ответ регистрирующего органа по итогам рассмотрения заявления. Также ответ будет доступен в Личном кабинете. При необходимости получения ответа регистрирующего органа на бумажном носителе, выберите ниже "выдать на бумажном носителе"

Адрес электронной почты:* polina_b@mail.ru

Номер контактного телефона заявителя:

Документы, связанные с предоставлением государственной услуги:


☐ выдать на бумажном носителе

Назад

Далее







Нажать кнопку «Подписать и отправить».

**ЛИЧНЫЙ КАБИНЕТ ИП**

Пройдите опрос!

AA



✓ Общие сведения

✓ ОКВЭД

✓ Способ получения ответа

Отправка

Код налогового органа: 5658 - Межрайонная инспекция Федеральной налоговой службы № 10 по Оренбургской области

Сведения о документах пакета
Здесь Вы можете указать иные необходимые документы приложения к заявлению. Документы приложения должны быть подготовлены в виде файлов с отсканированными с бумажных носителей образами документов. Документы, содержащие несколько листов, сканируются в один файл. Сканирование образов документов осуществляется с учетом следующих требований.

Тип документа	Имя файла	Размер
Заявление по форме Р24001	R24001_17.09.2021.pdf	0.8 Mb

Добавить документ

Скачать PDF

Если у Вас нет квалифицированной подписи (КЭП), то скачайте pdf для его передачи в регистрирующий орган
Подробнее

Назад

Подписать и отправить

Если у Вас есть квалифицированная электронная подпись (КЭП), вы можете направить сформированное заявление и приложенные подтверждающие документы в регистрирующий орган онлайн

